



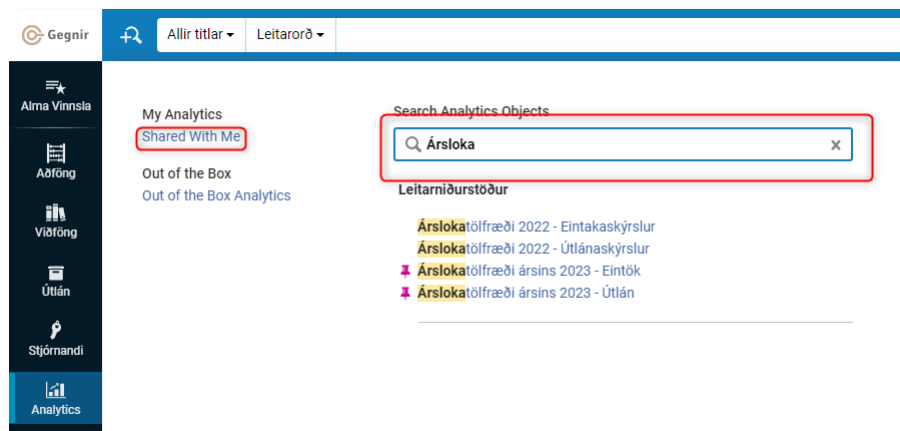
Landskerfi bókasafna

Tölfræði og listar

Febrúar 2024

Helgi Steindal

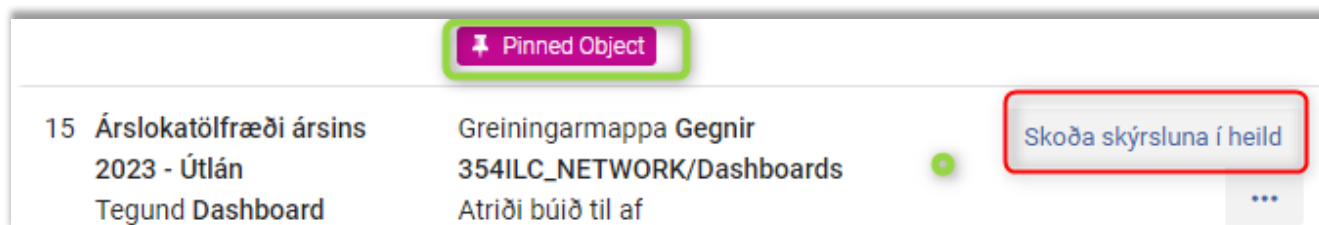
Að finna skýrslurnar



Smella á „Analytics“ og nota leitargluggann til að leita að tiltekinni skýrslu

Eða

Smella á „Shared with me“ til að sjá þær skýrslur sem þú hefur aðgang að. Til að sjá skýrsluna er smellt á „Skoða skýrsluna í heild“



Leiðbeiningar

[Að finna skýrslur](#)

[Mánaðarleg tölfræði](#)

Árslokatölfræði: [Útlán](#) og [eintök](#)

[Vanskilalistar](#)



Landskerfi bókasafna

SARPUR

Menningarsögulegt
gagnasafn

Leitir

 **Rafbókasafnið**

Skýrslur í Analytics

- Tölfræði
 - Mánaðarleg tölfræði
 - Árslokatölfræði
 - Topplistar
 - Tilraunatölfræði
- Listar
 - Vanskilalistar
 - Útlánalistar
 - Sektir og gjöld
 - Nýtt á safni

Heimildir

- Þegar Analytics skýrslur eru settar inn þarf alltaf að segja Gegni hverjir megi sjá þær og fer það eftir eðli skýrslunnar.
- Sumar skýrslur eru þannig að þær sýna bara upplýsingar frá safni þar sem viðkomandi á réttindi. Þetta á t.d. við um vanskilalista.
- Notendur sem ekki hafa heimildir til að skoða skýrslur sjá þær ekki í „shared with me“ og þær koma heldur ekki upp í leit.

Dæmi:

- Til að sjá árslokatölfræðina þarf heimildina „umsjónaraðili þekktra vandamála“ sem allir eru með og hægt að skoða öll gögn í skýrslunni.
- Til að sjá vanskilalista þarf „Stjórnandi útlánaborðs“ heimild **og** „Library level Analytics consumer“ fyrir safnið. Þá er hægt að skoða skýrsluna og hún sýnir bara gögn og upplýsingar frá safninu sem „Library level Analytics consumer“ heimildin er bundin við.

Aðrir listar og skýrslur

Hér geta verið ýmsar skýrslur og listar sem búnir hafa verið til fyrir tiltekin söfn og verkefni en nýtast öðrum söfnum líka

- Eintakslausar forðafærslur
- Eintök - Fjöldi útlána, síðast lánað, tengt dags.
- Strikamerki sem þarf að laga

“Out of the Box Analytics”

Skýrslur sem komu með kerfinu frá Ex Libris „out of the box“ og hafa ekki verið aðlagðar sérstaklega að okkur.

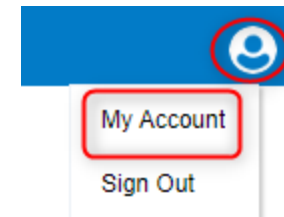
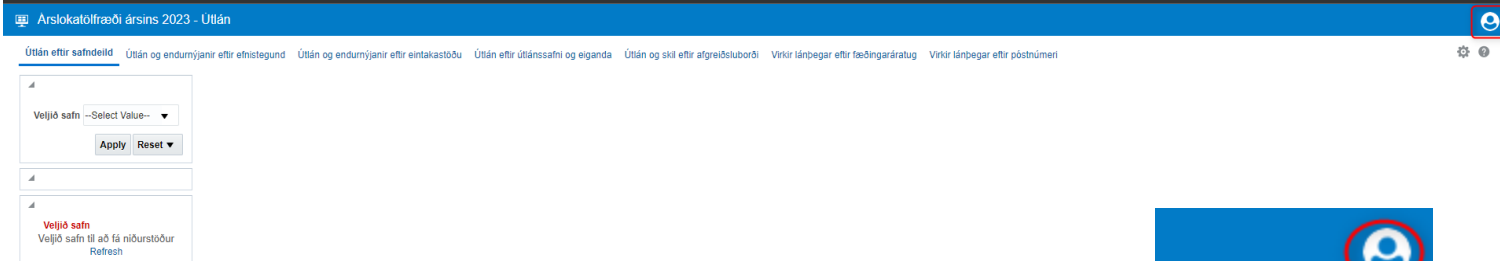
Um að gera að skoða og athuga hvort þið sjáið eitthvað gagnlegt eða áhugavert.

Analytics kerfið

- Allt á ensku
- Sjálfgefnar „amerískar“ dagsetningar (mánuður/dagur/ár)
- Kann ekki íslenska stafrófið
- Vinnur með gögn frá deginum áður

Gögn tiltæk frá og með: 07/02/2024 01:19:25 GMT
Gögn uppfærð frá og með: 06/02/2024 20:05:00 GMT

Borgar sig að breyta „User profile“ – þarf bara að gera einu sinni



Stilla „locale“ á breska ensku til að losna við „amerískar“ dagsetningar. Má líka setja inn tímabelti en þarf ekki.

My Account ? ×

User ID: HE_3474694280006893_6893_V_eu04.alma.exlibrisgroup.com
Display Name: HE_3474694280006893_6893_V_eu04.alma.exlibrisgroup.com

Preferences | Publisher Preferences | Mobile Preferences | Delivery Options | Application Roles

Starting Page: Default ▼

Locale (location): Default - English - United Kingdom ▼

User Interface Language: Default - English ▼

Time Zone: (GMT) Casablanca, Monrovia ▼

Currency: Default - ▼

Subject Area Sort Order: Default - Sort in Saved Order ▼

Prompts Auto-Complete: ☒ Default ☐ On ☐ Off

Analysis Editor: Default - Start on Results tab when editing Analysis ▼

Accessibility Mode: ☒ Default ☐ On ☐ Off

OK Cancel

Rétt gögn og réttar tölur

Ef upplýsingarnar í Gegni eru ekki réttar eru þær heldur ekki réttar í Analytics. Því er mikilvægt að gera hlutina rétt í kerfinu

- [Bekkjardeild nemenda](#)
- Skrá lánþega rétt inn í kerfið (lánþegahópur, fæðingardag hjá frumskráðum o.s.frv).
- Réttta efnistegund í eintökum

Skoðaða „réttta“ skýrslu/lista

- Útlánssafn
- Eigandi gagna

Árslokatölfræði - útlán

Flestar skýrslurnar með tvennskonar tölur:

- Lánað út á safninu – Hér er talið það sem var gert á safninu án þess að skoða hver átti gögnin.
- Safnið á gögnin – Hér er verið að telja það sem var gert við safnkost safnsins

Þessar skýrslur eru að mæla tvo mismunandi hluti: Lánað út á safninu mælir hvað er mikið að gera á safninu, álag á starfsfólk og búnað. Safnið á gögnin skýrslurnar eru svo að mæla álag á safnkostinn, hversu mikið hann er notaður. Ef miklu munar er gott að skoða skýrsluna *Útlán eftir útlánssafni og eiganda*.

Eigandi gagna sem lánuðust út á safninu

Útlánssafn	Eigandi	Útlán
Álftanessafn	Bókasafn Garðabæjar	58
	Bókasafn Hafnarjarðar	10
	Bókasafn Kópavogs aðalsafn	2
	Héraðsbókasafn Strandasýslu	1
	Álftanessafn	2,269
	Álftanesskóli	463
Grand Total		2,803

[Print](#) - [Export](#)

Söfn sem lánuðu út gögn sem safnið á

Eigandi	Útlánssafn	Útlán
Álftanessafn	Bókasafn Garðabæjar	129
	Bókasafn Hafnarjarðar	26
	Bókasafn Kópavogs Lindasafn	4
	Bókasafn Kópavogs aðalsafn	36
	Urriðaholtssafn	26
	Álftanessafn	2,269
	Álftanesskóli	4,904
Grand Total		7,394

[Print](#) - [Export](#)

Endurnýjanir

Það er mikilvægt að hafa í huga að skýrslurnar sem telja það sem **gerist á safninu** telja **ekki** endurnýjanir sem lánþegar gera sjálfir á vefnum því þær fara ekki fram á safninu sjálfu.

Skýrslurnar sem telja eftir **eiganda** gagnsins telja allar endurnýjanir, hvar sem þær fóru fram því hér er fókusinn á **gagnið** en ekki hvar atburðurinn fór fram.

Árslokatölfræði - eintök

Hér er verið að skoða hvernig staðan var um áramótin. Hvað átti safnið mörg gögn, í hvaða safndeild voru þau.

Flytja gögn út í Excel

- Skýrslurnar er hægt að flytja út í Excel með því að fara neðst í þær og smella á „export“
- Ef vinna á með skýrslurnar þarf að flytja þær út sem „data“

